

# USER GUIDE SIGAS “Sistem Informasi Gender Arek Suroboyo”

PETUNJUK PENGGUNAAN APLIKASI SIGAS

*DP3APPKB KOTA SURABAYA*

DAFTAR ISI

Daftar Isi ..... 1

Login Aplikasi SIGAS .....1

Dashboard *User* setelah Login.....2

Cara Upload Profil Gender Perangkat Daerah ..... 3

Cara Mengisi Form GAP, GBS dan TOR .....4

    Entry GAP .....4

    Entry GBS..... 6

    Entry TOR .....7

Output GAP, GBS, TOR..... 8

Entry KRG (Kecamatab Responsif Gender ..... 8

# PANDUAN SISTEM INFORMASI GENDER AREK SUROBOYO (SIGAS)

Sistem Informasi Gender Arek Suroboyo (SIGAS) adalah aplikasi berbasis website untuk melaksanakan Forum Data Gender dan Anak sesuai dengan ketentuan dalam Peraturan Menteri Negara Pemberdayaan Perempuan dan Perlindungan Anak Nomor 5 Tahun 2014 tentang Pedoman Penyelenggaraan Sistem Data Gender dan Anak. SIGAS dapat diakses pada link <https://dp3appkb.surabaya.go.id/sigas>.

SIGAS memiliki beberapa isian form yang difungsikan untuk memudahkan Perangkat Daerah (PD) se-Kota Surabaya, untuk mengumpulkan dan mengisikan data-data terkait dengan Pengarusutamaan Gender (PUG). Sampai saat ini, isian tersebut terdiri dari :

- Entry Profil Perangkat Daerah
- Entry GAP, GBS, dan TOR
- Entry KRG (Kecamatan Responsif Gender)

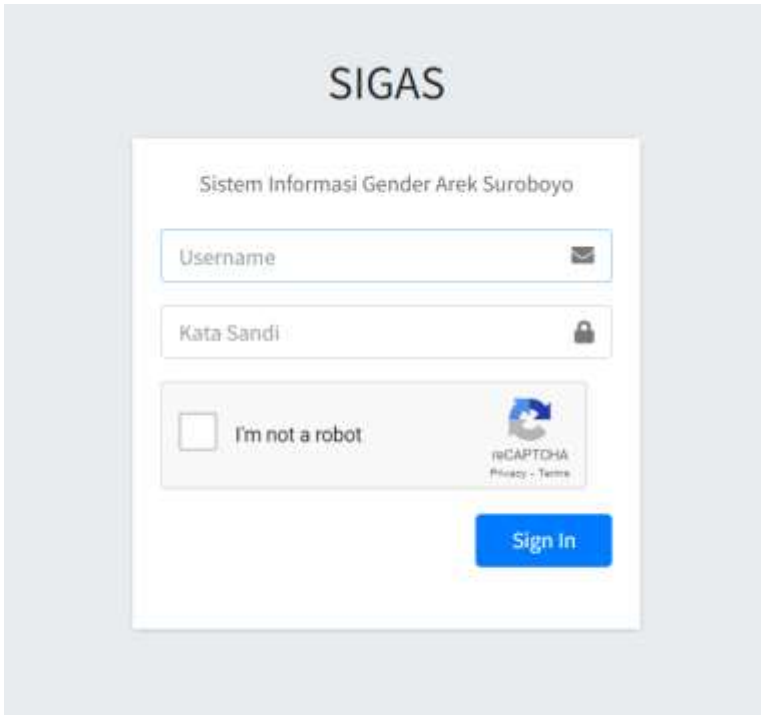
Beberapa fitur Aplikasi SIGAS hanya dapat diakses ketika kita sudah login menggunakan user dan password Perangkat Daerah masing-masing, berikut penjelasannya :

## Login Aplikasi SIGAS

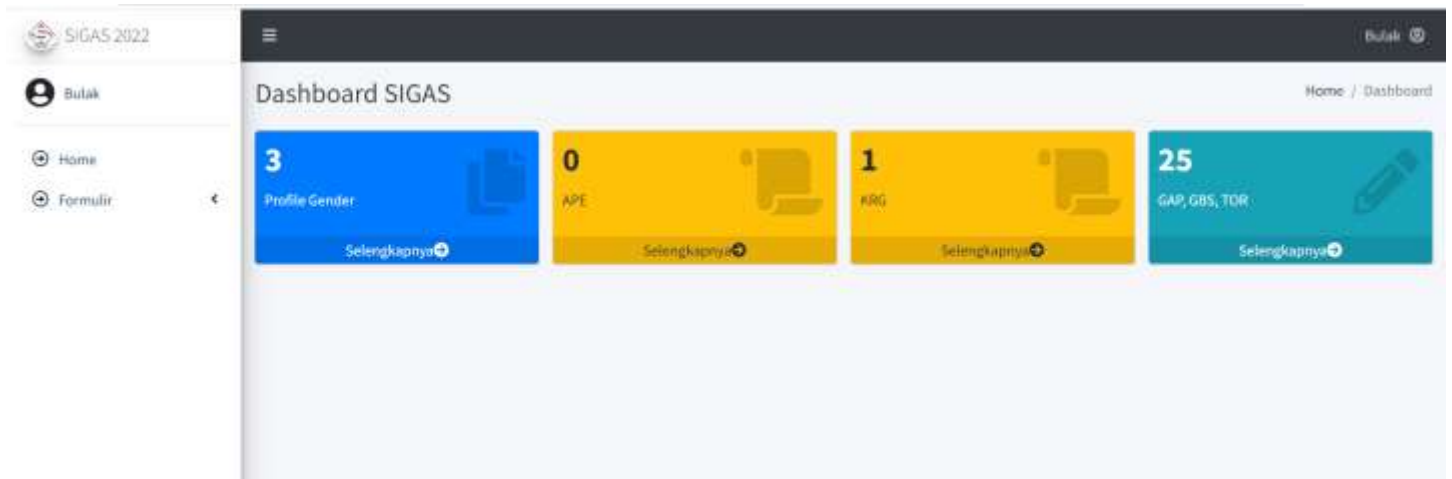
1. Klik button “LOGIN” di pojok kanan atas halaman utama SIGAS



2. Isikan *User* dan *Password* aplikasi SIGAS kemudian Klik centang pada reCaptcha



## Dashboard *User* setelah Login



Setelah login, tersedia 3 menu bagi user sesuai gambar diatas, yaitu :

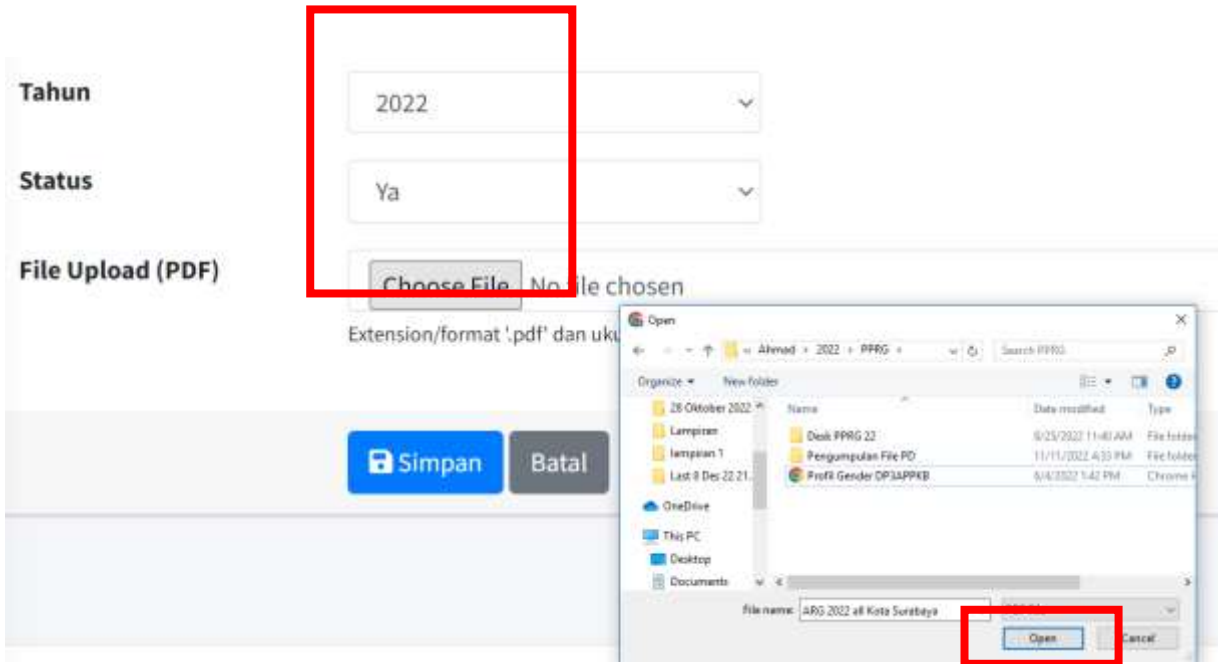
1. Upload Profil Gender PD, dalam bentuk file pdf.
2. APE (Hanya tersedia untuk DP3APPKB).
3. Isian formulir Anggaran Responsif Gender yang terdiri dari *Gender Analysis Pathway* (GAP), *Gender Budget Statement* (GBS), dan *Terms of Reference* (TOR).
4. Isian Formulir KRG (Kecamatan Responsif Gender).

## Cara Upload Profil Gender Perangkat Daerah

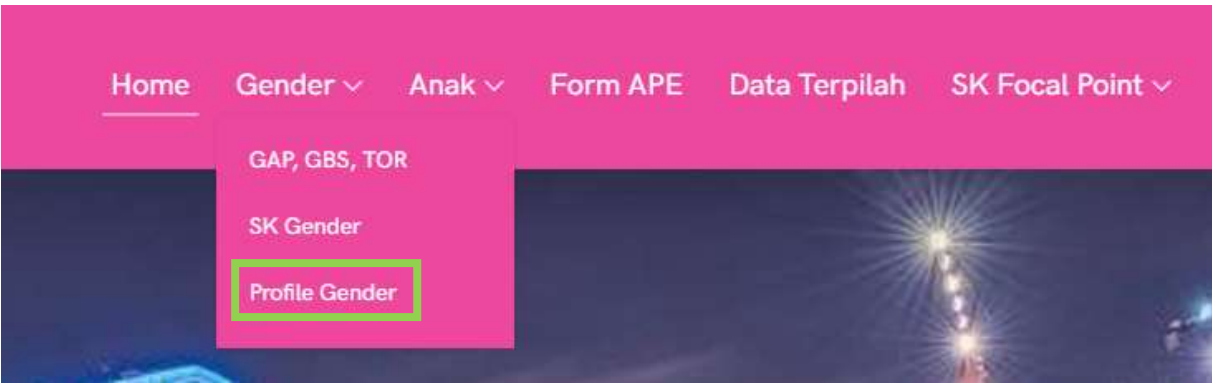
1. Pilih menu “Formulir” kemudian klik pada bagian “Profil Gender” / pilih “Profil Gender > Selengkapnya” melalui dashboard, akan muncul daftar Profil Gender seperti pada gambar diatas, klik pada menu “Tambah Data” untuk memasuki langkah selanjutnya.



2. Pilih tahun sesuai Profil Gender yang akan di upload, pilih “tahun”, status “Ya” untuk menampilkan profil gender, dan “Tidak” untuk menyembunyikannya, tekan “Choose File” untuk memilih file yang akan diupload. Akan muncul tampilan seperti gambar di bawah ini :



3. Pilih Profil Gender (dalam format pdf), pilih “Open” untuk mengupload file tersebut.



4. Profil Gender PD yang sudah di upload, akan tersedia di menu Gender > Profil Gender > Nama PD

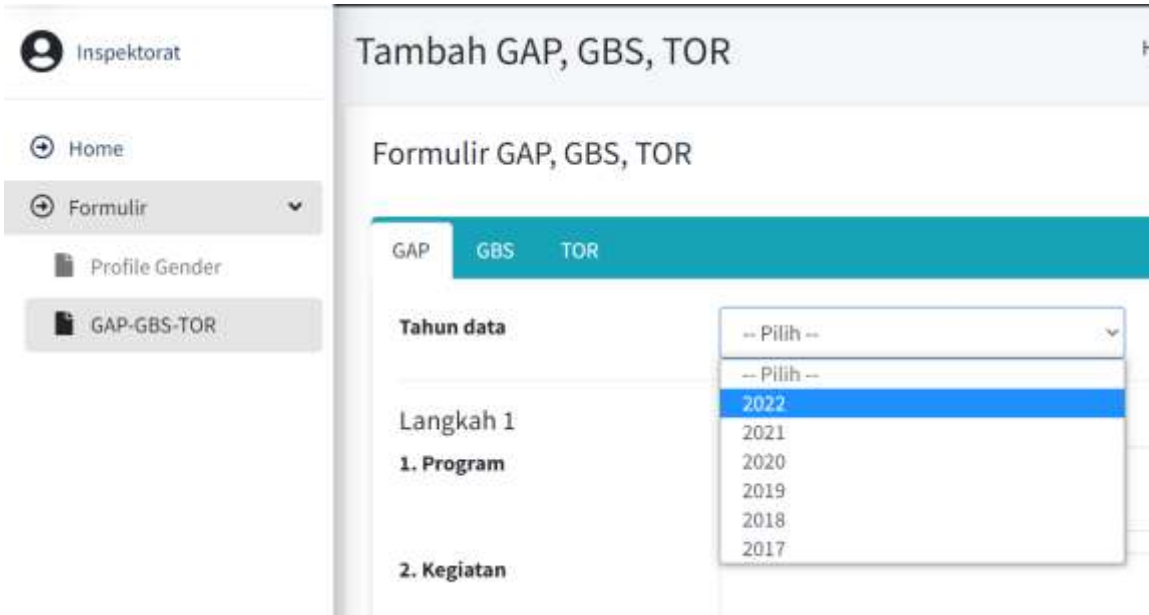
menengah dan Perdagangan	SK Gender	-
	Profile Gender	-
nyelamatan		-
an Perlindungan Anak serta Pengendalian Penduduk dan Keluarga Berencana		

## Cara Mengisi Form GAP, GBS dan TOR



### Entry GAP

- Pilih menu “Formulir” kemudian klik pada bagian “GAP-GBS-TOR”, akan muncul data GAP, GBS, dan TOR seperti pada gambar diatas, klik pada menu “Tambah Data” untuk memasuki langkah selanjutnya.



- Pilih kegiatan yang akan di entry-kan, masukkan tahun kegiatan, nama kegiatan, dan data lain yang dibutuhkan sesuai kegiatan yang dipilih, mulai dari langkah 1 sampai dengan langkah 9.

Langkah 8

Data Dasar (Base-line)

Adanya kesamaan hak informasi perihal Pengarusutamaan Gender (PUG)  
L: 1.430.988 (49,4%)  
P: 1.465.207 (50.6%)

Langkah 9

Output

Meningkatnya pemahaman peserta capacity building Pengarusutamaan ( bagi APH Perempuan dari 29 menjadi 69 (139%)

Outcome

Meningkatnya masyarakat yang paham tentang Pengarusutamaan Genc Pemberdayaan Perempuan serta Perlindungan Terhadap Perempuan dari 1 : 383

Simpan

3. Pastikan semua langkah terisi dengan benar, kemudian klik simpan seperti pada gambar diatas. Perlu diketahui, jika ada *field* yang masih belum terisi, GAP tidak dapat disimpan, bila tidak dapat menyimpan coba hilangkan simbol-simbol unik selain huruf dan angka.



GAP

GBS

TOR

Tahun Anggaran

2019

Kode Program

Kesetaraan Gender dan Pemberdayaan Perempuan

Jumlah Anggaran

890452936

Simpan

Kegiatan GBS

Tambah Kegiatan

Show 10 entries

Search:

No	Kegiatan	
1	Kecamatan Responsif Gender.	
2	Capacity building Pengarusutamaan Gender (PUG) bagi APH.	
3	Capacity building Pengarusutamaan Gender (PUG) bagi Focal Point OPD.	

1. Isilah Tahun, Kode Program, dan Jumlah Anggaran kemudian klik Simpan.

Berhasil

Data kuesioner form GBS berhasil diubah. Jangan lupa mengisi data kegiatan GBS

OK

2. Klik Tambah Kegiatan untuk memasukkan Rencana Aksi / Aktivitas Subkegiatan Kemudian Klik Simpan

Tambah Kegiatan

Kegiatan

Sosialisasi SIGAS dan Penyampaian User dan Password

Penyusunan Data Terpilah Perangkat Daerah

Review Data Terpilah oleh Tim Driver Pengarusutamaan Gender Kota Surabaya

Close

Simpan Kegiatan





## Berhasil

Data-data Kegiatan GBS sudah berhasil  
ditambahkan/disimpan. Selanjutnya silahkan isi  
kuesioner TOR.

OK

### Entry TOR

#### Formulir GAP, GBS, TOR

GAP	GBS	TOR
<b>Latar Belakang</b>	<p>Program Kesetaraan Gender dan Pemberdayaan Perempuan terdiri dari beberapa kegiatan diantaranya Fasilitas Pembinaan Organisasi Perempuan, Penguatan dan Pengembangan Jaringan Pengarusutamaan Gender. Pervusunan</p>	
<b>Tujuan</b>	<p>Adapun tujuan Kegiatan Penguatan dan Pengembangan Jaringan Pengarusutamaan Gender, adalah untuk Mencapai Keadilan dan Kesetaraan Gender dalam pembangunan.</p>	
<b>Output</b>	<p>Kegiatan Penguatan dan Pengembangan Jaringan Pengarusutamaan Gender mempunyai output yaitu lembaga yang mengikuti Penguatan dan Pengembangan Jaringan Pengarusutamaan Gender sejumlah 289 lembaga</p>	
<b>Rincian Kegiatan</b>	<p>Capacity Building Focal Point, presentasi profil Kecamatan Responsif Gender, dialog dengan Aparat Penegak Hukum, diskusi interaktif, serta simulasi materi yang dipandu oleh pemateri/praktisi, Sosialisasi Gender bagi Masyarakat.</p>	

1. Isikan deskripsi kegiatan, sesuai *field* yang tersedia dalam halaman TOR.

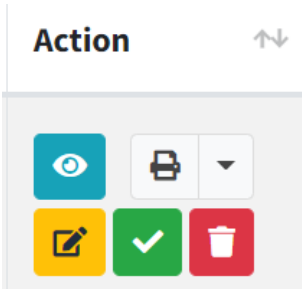
<b>Penutup</b>	<p>Demikian dokumen TOR ini dibuat sebagai acuan pelaksanaan kegiatan tersebut di Tahun Anggaran 2020. Terima Kasih.</p>
<p>Simpan &amp; Selesai</p>	
<p>Batal</p>	

2. Pastikan semua *field* terisi dengan benar, kemudian klik “Simpan & Selesai” seperti pada gambar diatas.



Output GAP, GBS, TOR					
No ↑↓	Nama OPD ↑↓	Kegiatan ↑↓	Tahun ↑↓	Tanggal Input ↑↓	Action ↑
1	Inspektorat	a	2022	09-12-2022 15:57:20	<div><div></div><div></div><div></div><div></div><div></div><div></div></div>

1. GAP, GBS, dan TOR yang sudah tersimpan akan tersedia dalam user Perangkat Daerah.



2. Berikut makna tombolnya:
- Logo Mata = Preview Isian
  - Logo Print = Save as pdf / Print GAP GBS TOR
  - Logo Pensil = Edit isian
  - Logo Centang = Setelah diklik centang, tidak dapat diedit (Tidak Direkomendasikan)
  - Tong Sampah = Hapus GAP GBS TOR

GENDER ANALYSIS PATHWAY  
DINAS PENGENDALIAN PENDUDUK PEMBERDAYAAN PEREMPUAN DAN PERLINDUNGA

Langkah 1	Langkah 2	Langkah 3	Langkah 4	Langkah 5	Langkah 6
Pilih Kebijakan/Program /Kegiatan yang akan dianalisis	Data Pembuka Wawasan	Isu Gender			Kebijakan dan Re
		Faktor Kesenjangan	Sebab Kesenjangan Internal	Sebab Kesenjangan Eksternal	
1	2	3	4	5	6
<b>Program:</b> Kesetaraan Gender dan Pemberdayaan Perempuan  <b>Kegiatan:</b> Penguatan dan Pengembangan Jaringan	<b>Data Umum:</b> Jumlah Penduduk Kota Surabaya = L: 1.430.988; P: 1.465.207  <b>Akses:</b> Adanya kesamaan hak informasi perihal PUG = L: 1.430.988 (49,4%); P:	<b>Akses:</b> Adanya kesamaan akses dalam memperoleh informasi perihal PUG  <b>Partisipasi:</b> Proporsi perempuan yang berpartisipasi dalam kegiatan ini	SDM : SDM yang memahami PUG baik PNS maupun masyarakat secara umum masih belum optimal. Peraturan : Peraturan sudah jelas (Perda 4 tahun 2019 tentang PUG) Sistem : Sistem Aplikasi data Gender	Diskriminasi pada perempuan, subordinasi (penomorduaan) bagi perempuan, beban ganda yang banyak dialami oleh perempuan, serta kekerasan yang banyak dialami oleh perempuan. Terdapat	Meningkatkan Pengarusutamaan Gender, Pemberdayaan Perempuan serta Perlindungan Terhadap Perempuan dan anak laki-laki maupun perempuan Meningkatkan

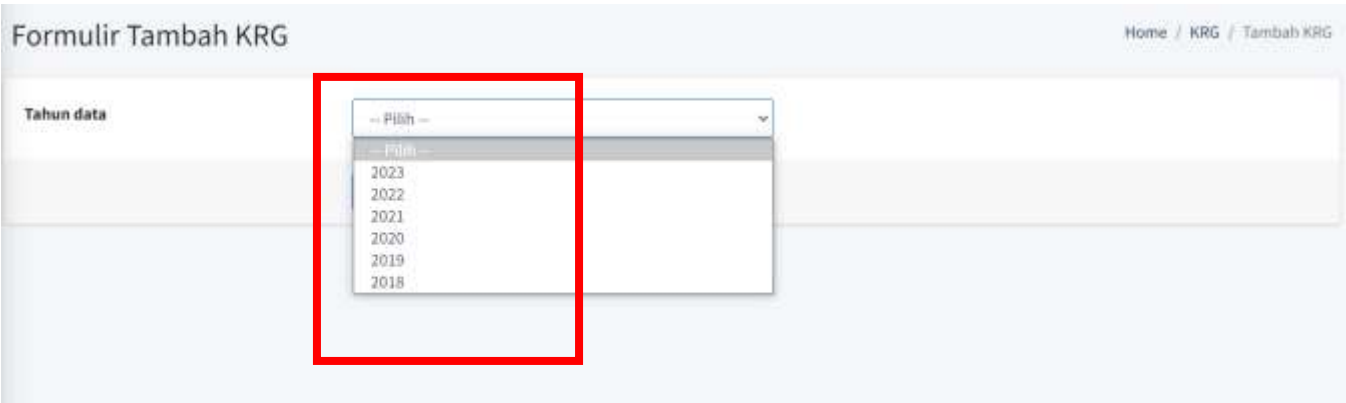
3. Gambar diatas adalah contoh output GAP yang sudah sesuai format 9 Kolom, GBS dan TOR juga memiliki output serupa yang dapat langsung diprint / disimpan sebagai pdf.

Entry KRG (Kecamatan Responsif Gender)

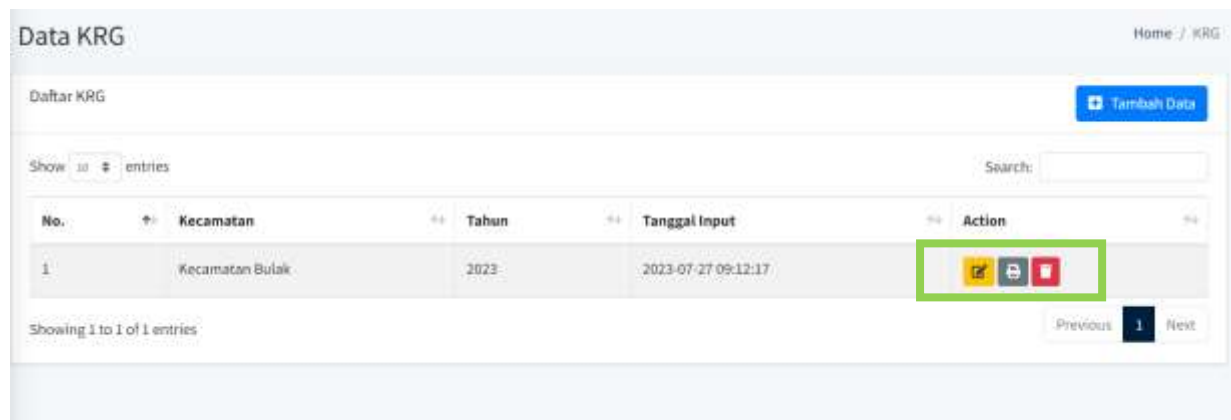
1. Pilih menu “KRG” kemudian klik pada button “Tambah Data”



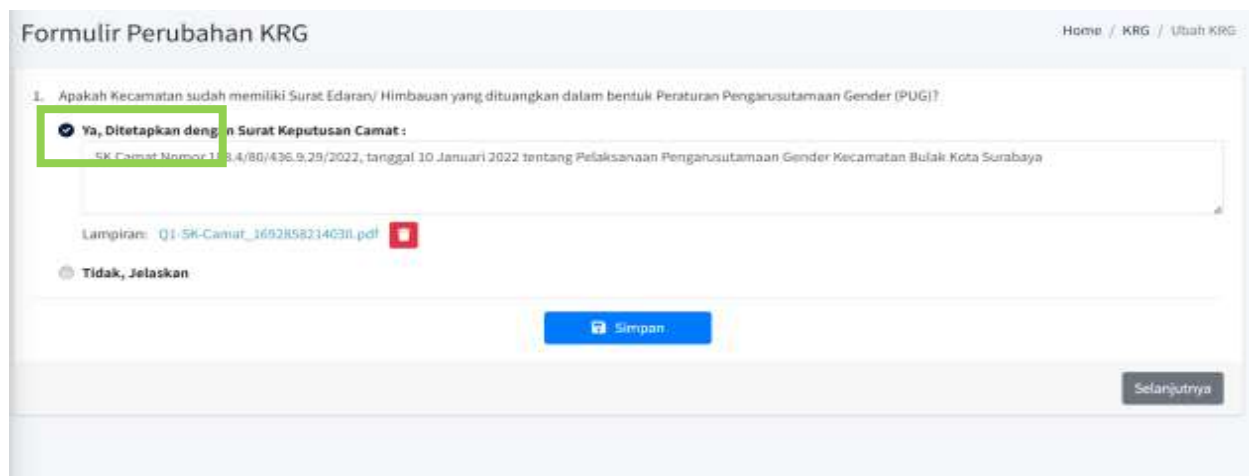
2. Maka akan muncul pilihan daftar tahun KRG seperti pada gambar dibawah ini, pilih tahun isian KRG yang akan dibuat kemudian klik button “Selanjutnya” untuk memasuki langkah selanjutnya.



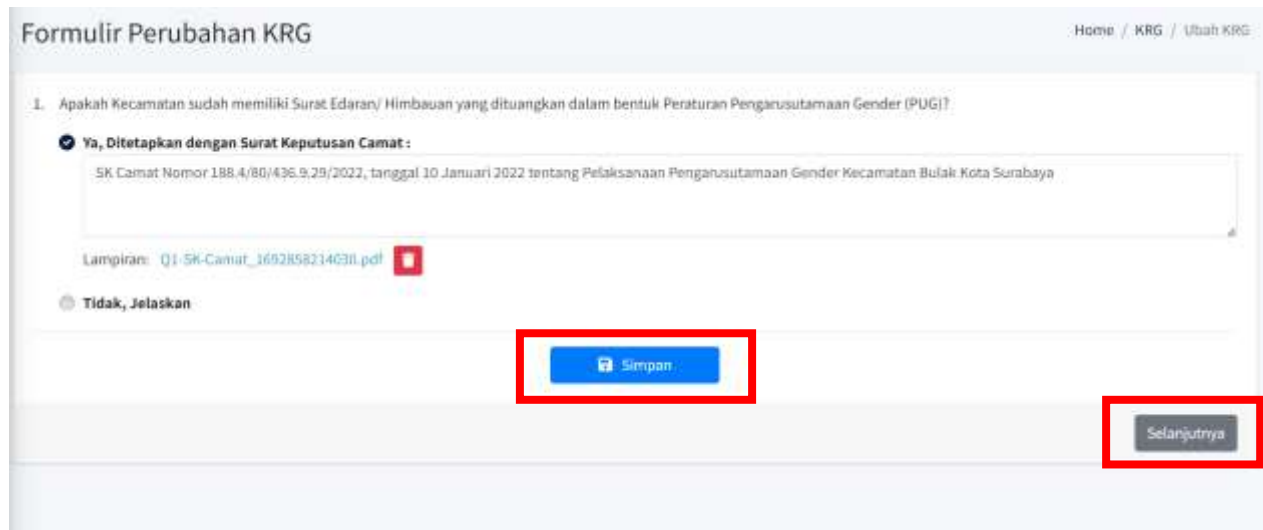
3. Setelah itu klik button pensil yang berwarna kuning untuk mulai melakukan pengisian KRG.



4. Kemudian akan muncul Isian Formulir KRG, Isikan jawaban pertanyaan KRG dengan melakukan klik Ya atau Tidak.



5. Setelah melakukan pengisian jawaban dengan benar, Kemudian klik Simpan pada button biru.



6. Setelah proses simpan selesai kemudian klik button “Selanjutnya” untuk melakukan pengisian lanjutan pertanyaan KRG dan Ulangi Step by step seperti diatas untuk melakukan pengisian semua pertanyaan KRG sebanyak 37 pertanyaan.